



天 塩 町

てしおちょう

でんし

としょかん

つか

かた

天塩町電子図書館の使い方



1. 電子図書館にアクセスする

- ① 天塩町のホームページから
「天塩町電子図書館」をクリックします

- ② または電子図書館に
直接アクセスします

<http://teshiotown.libraryreserve.com>



※ホームページイメージ

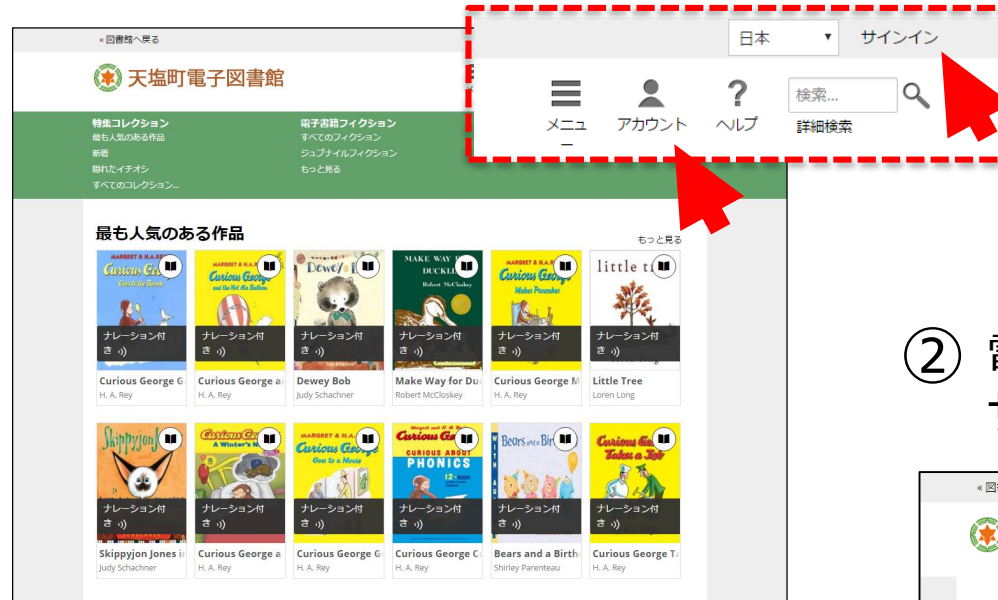


ブックマークや
お気に入りに登録してね！



2. サインインする

- でんし としょかん
- ① 電子図書館サイトで「サインイン」または「アカウント」をクリックします



※電子図書館トップページ

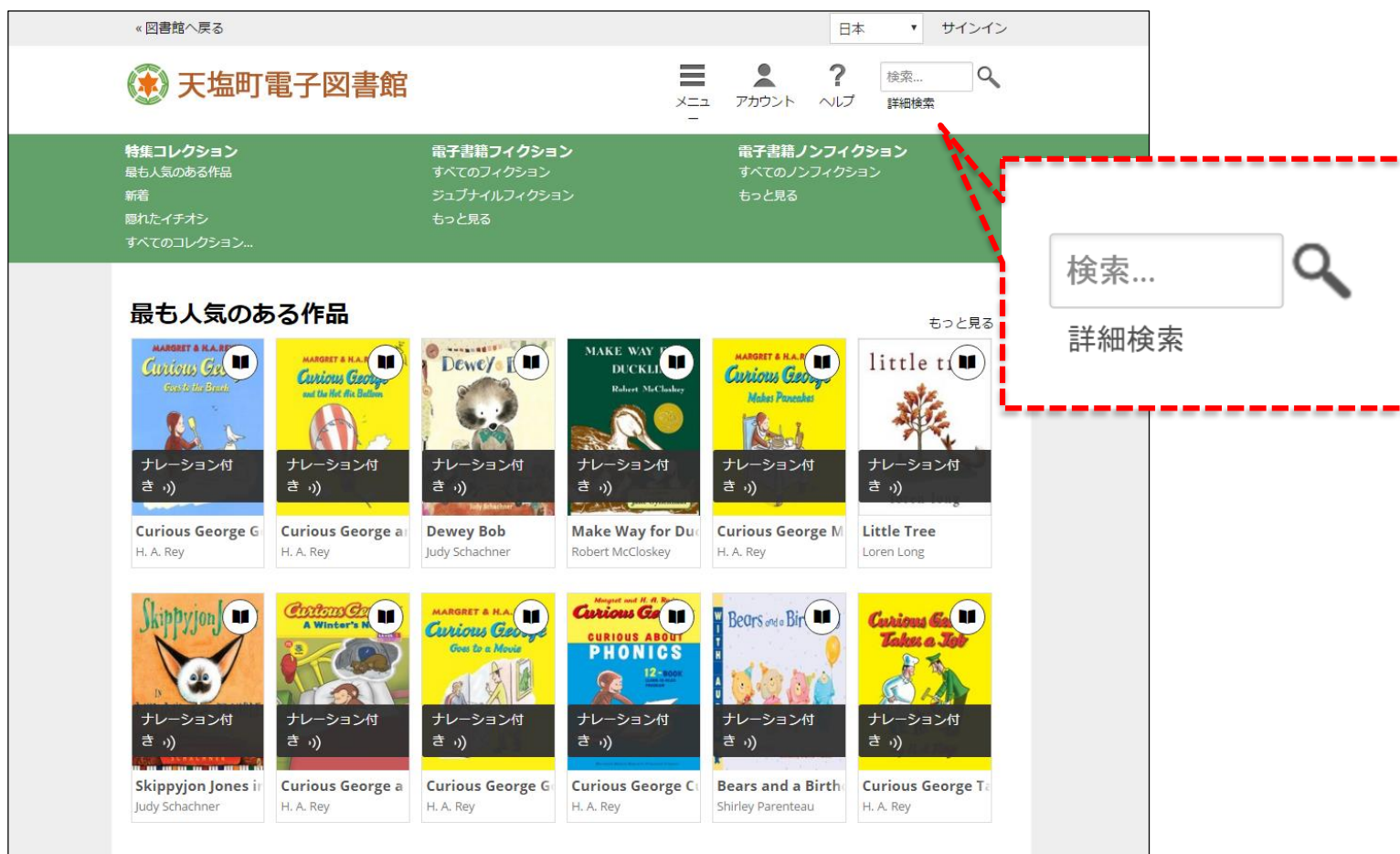
- でんし としょかん よう にゅうりよく
- ② 電子図書館用のIDとパスワードを入力しサインインをクリックします



※サインインフォーム

3. 探す (簡易検索)

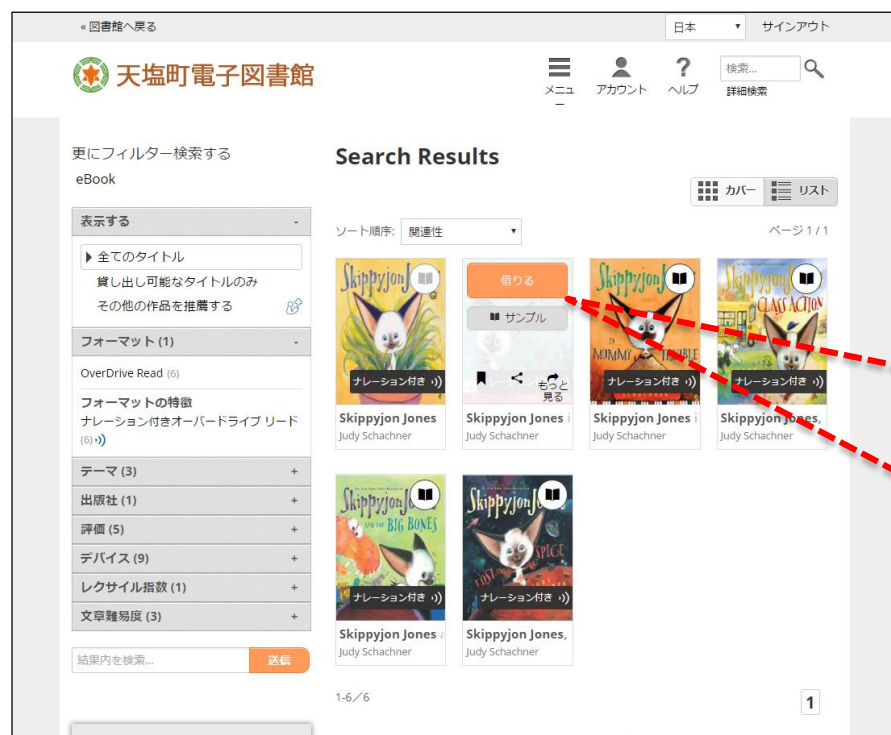
- ① 検索窓にキーワードを入力し、虫眼鏡マークをクリックします



※電子図書館トップページ

4. 借りる

- ① 借りたい電子書籍にカーソルを合わせると「借りる」ボタンが表示されます
※タブレット・スマートフォンの場合は借りたい電子書籍をタップして下さい



- ② 「借りる」を押すと電子書籍を借りることができます



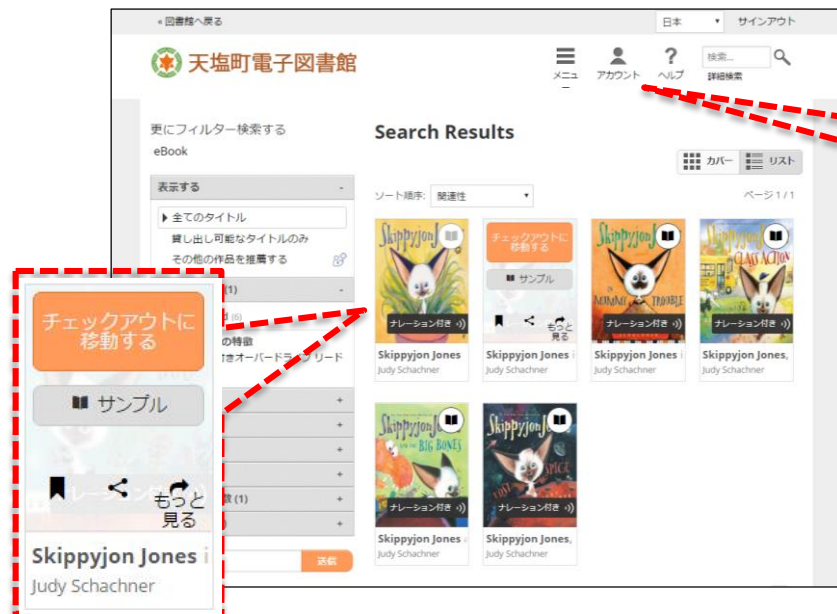
貸出し 規則

貸出冊数 5冊

貸出期間 7日間

5. 借りた本を確認する

- ① 借りた電子書籍に再度カーソルを合わせ
「チェックアウトへ移動する」をクリック



または「アカウント」をクリックします

- ② 借りた電子書籍の一覧が表示されます




6. 読む

- ① 読みたい電子書籍の右側にある
「読む」をクリックします

- ② 自動でビューワが開き電子書籍を
読むことができます



※借りた電子書籍の一覧です



※閲覧中の電子書籍です

※インターネットに繋がればいつでも読めます！

7. 返却する

- ① 返却したい電子書籍の下部にある「返却する」をクリックします



返却する

- ② 本当に返却しても問題ないかというメッセージが表示されるため「はい」をクリックします



※返却確認画面です

※返却期限を過ぎると自動で返却されます